

TIPSEN SOM MAXAR DATORN

Martin Appel

Journalist – PC för Alla

Välj rätt operativsystem



Windows 10

Mac

Linux, Chrome OS

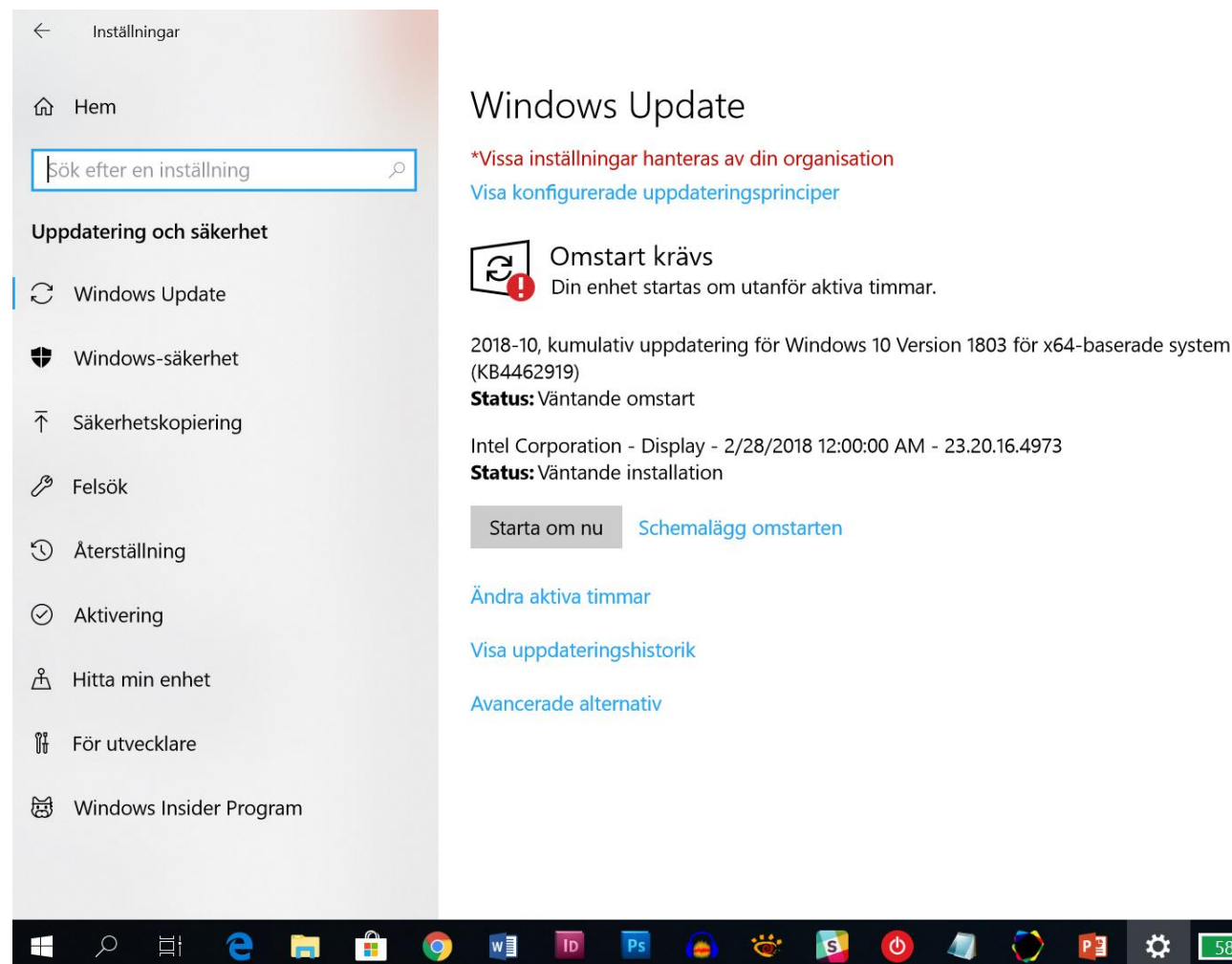
Windows 7, 8

Windows XP, Vista



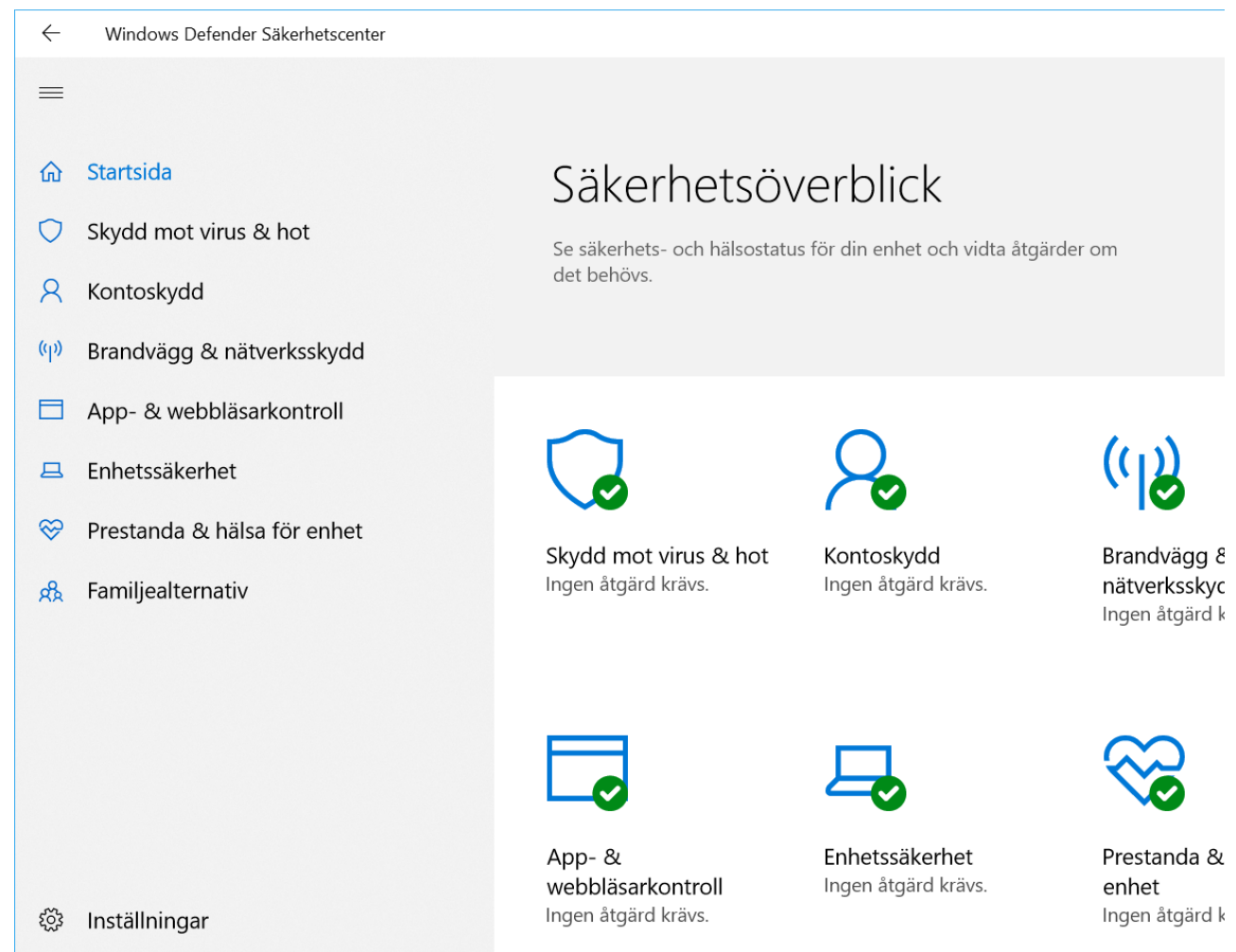
Håll datorn uppdaterad

- Starta om datorn
- Acceptera uppdateringar
- Kolla i *Inställningar, Windows Update*



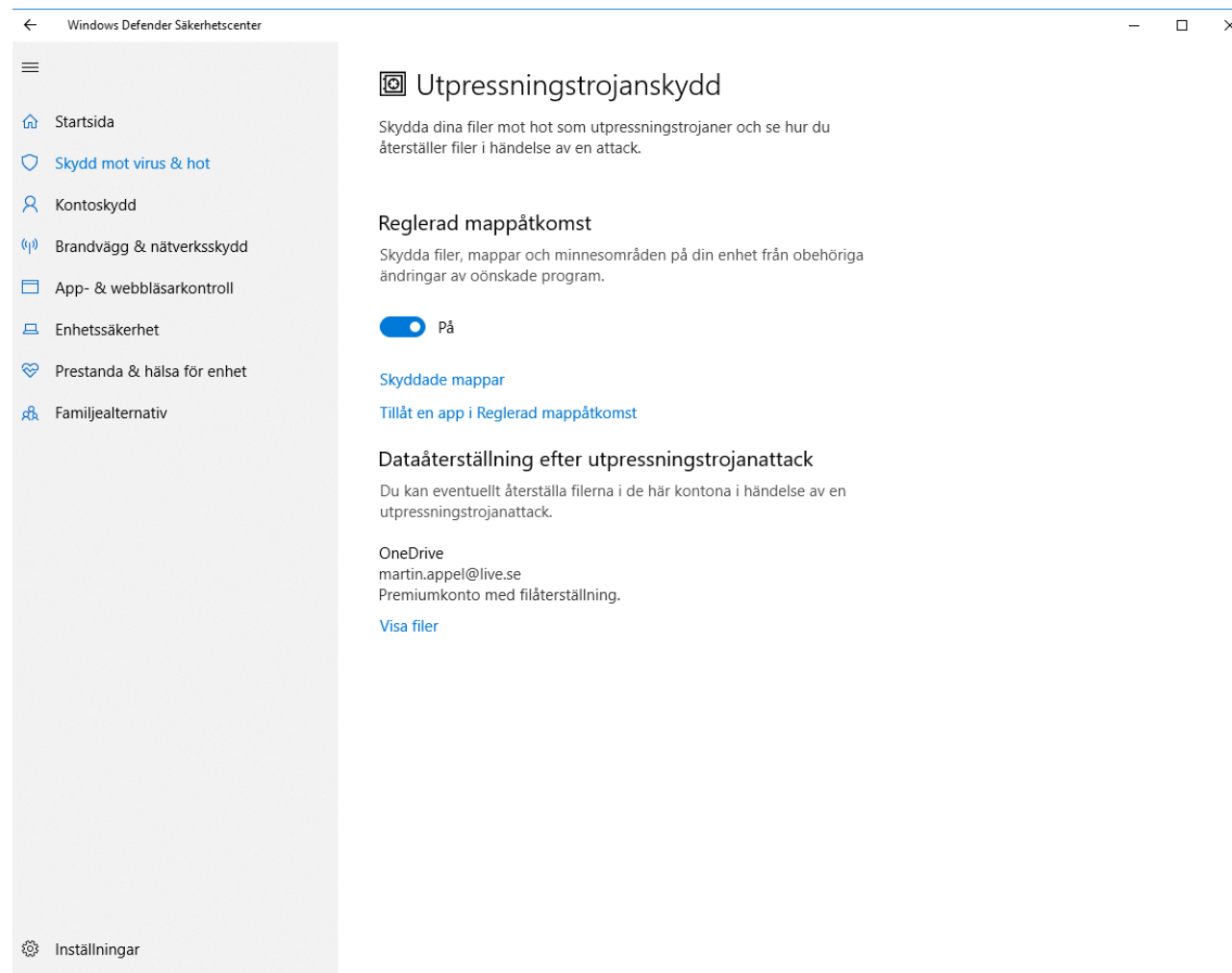
Kolla ditt säkerhetsprogram

Öppna **Start**-menyn och välj **Windows Defender Säkerhetscenter**



Aktivera skydd mot utpressning

1. Öppna **Start**-menyn och välj **Windows Defender Säkerhetscenter**
2. Klicka på **Skydd mot virus och hot**.
3. Klicka på **Utpressningstrojanskydd** och slå på det.



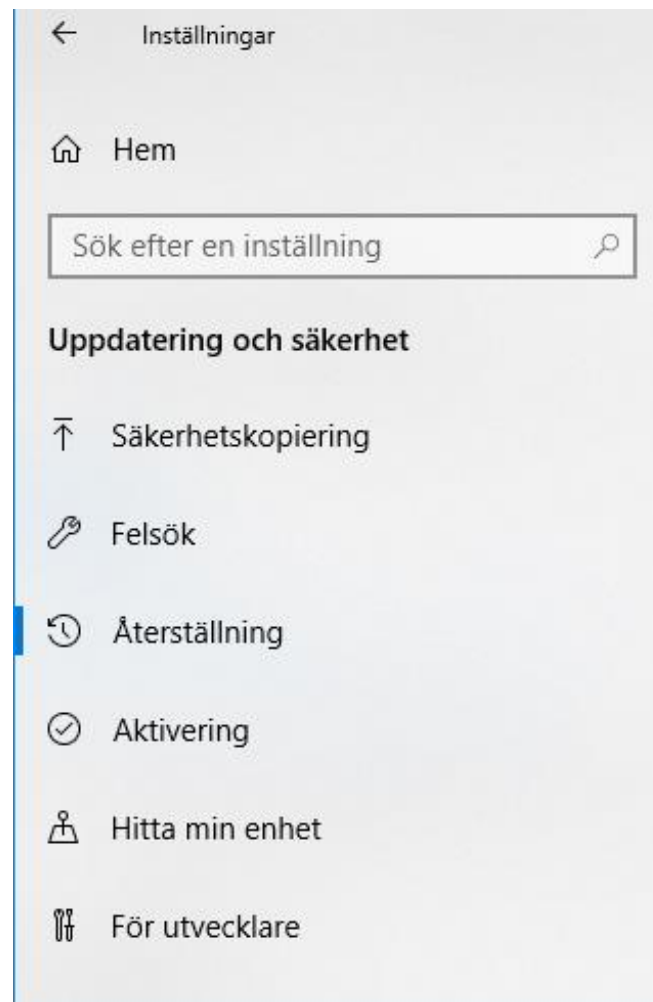
Var misstänksam!

- Klicka inte på okända länkar.
- Installera inte okända program.
- Lägg på om någon ringer.
- Uppge inte din mejladress i onödan.



I värsta fall: Återställ datorn

1. Öppna *Inställningar* och tryck på *Uppdatering och säkerhet*.
2. Välj *Återställning*, *Återställ den här datorn*.
3. Klicka på *Kom igång*.



Återställning

Återställ den här datorn

Om datorn inte fungerar som den ska kan den. Du väljer om du vill behålla eller ta bort och sedan ominstalleras Windows.

Kom igång

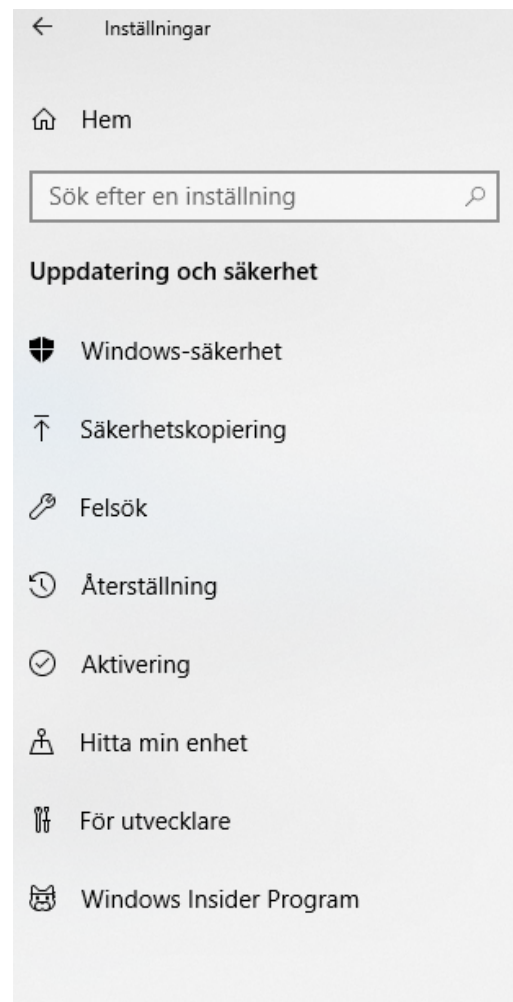
Avancerad start

Starta från en enhet eller skiva (t.ex. en USB) ändra inställningarna för den inbyggda processorn startinställningarna för Windows eller återställa systemavbildning. Detta startar om datorn.

Starta om nu

Ta regelbundna säkerhetskopior


1. Öppna *Inställningar* och tryck på *Säkerhetskopiering*.
2. Välj *Lägg till en enhet*.
3. Välj din externa hårddisk/usb-minne.



Säkerhetskopiering

Säkerhetskopiera med hjälp av Filhistorik

Säkerhetskopiera dina filer till en annan enhet och återställ dem om de ursprungliga filerna går förlorade, skadas eller raderas.

 **Lägg till en enhet**

[Fler alternativ](#)

Letar du efter en äldre säkerhetskopia?

Om du har skapat en säkerhetskopia med verktyget Säkerhetskopiera och återställ för Windows 7 kan den fortfarande användas i Windows 10.

[Gå till Säkerhetskopiera och återställ \(Windows 7\)](#)

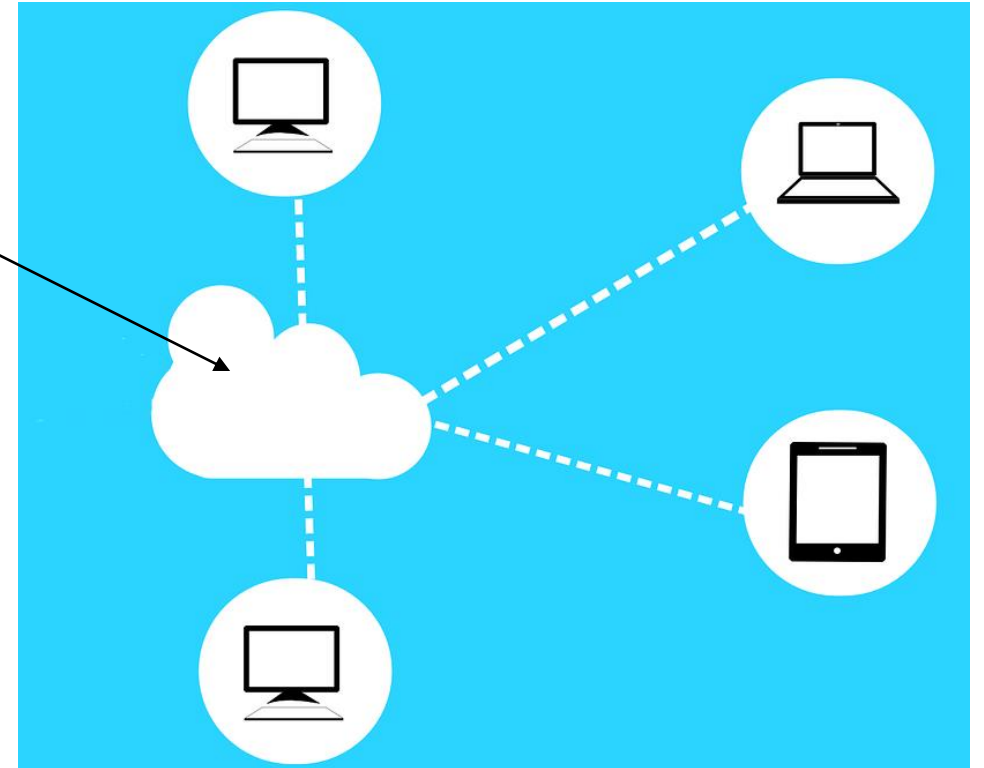
Säkerhetskopiera dina saker

Om du vill att Windows ska säkerhetskopiera dina filer till en säker plats väljer du var filerna ska sparas: på en extern USB-enhet eller ett nätverk. Windows använder sedan Filhistorik för att säkerhetskopiera filerna till en säker plats.

[Mer information om säkerhetskopiering](#)

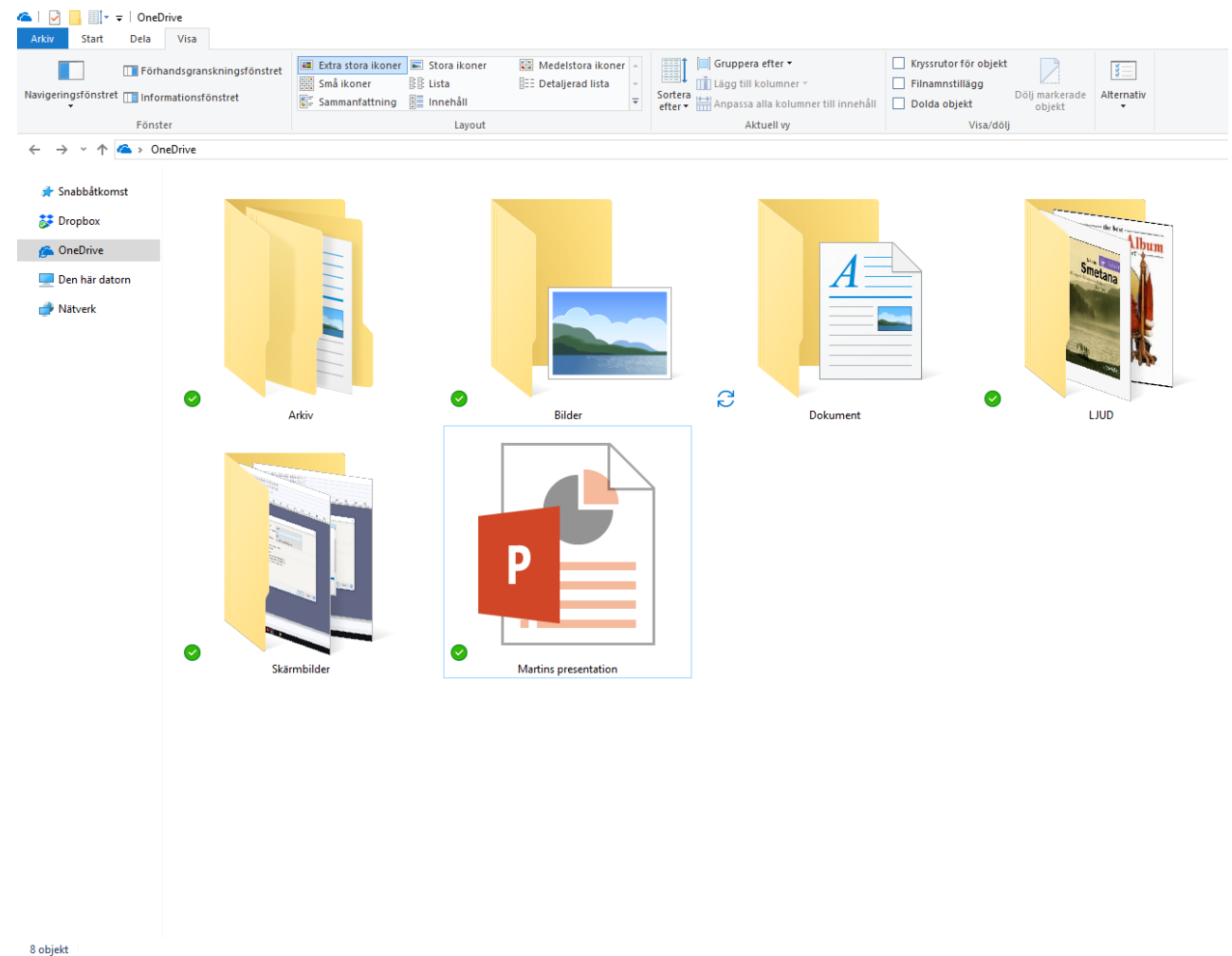
Så funkar molnet

- ANDROID: Google Drive
www.google.com
- IPHONE/IPAD: Apple Icloud
www.icloud.com
- Dropbox
www.dropbox.com
- WINDOWS Microsoft Onedrive
www.microsoft.se



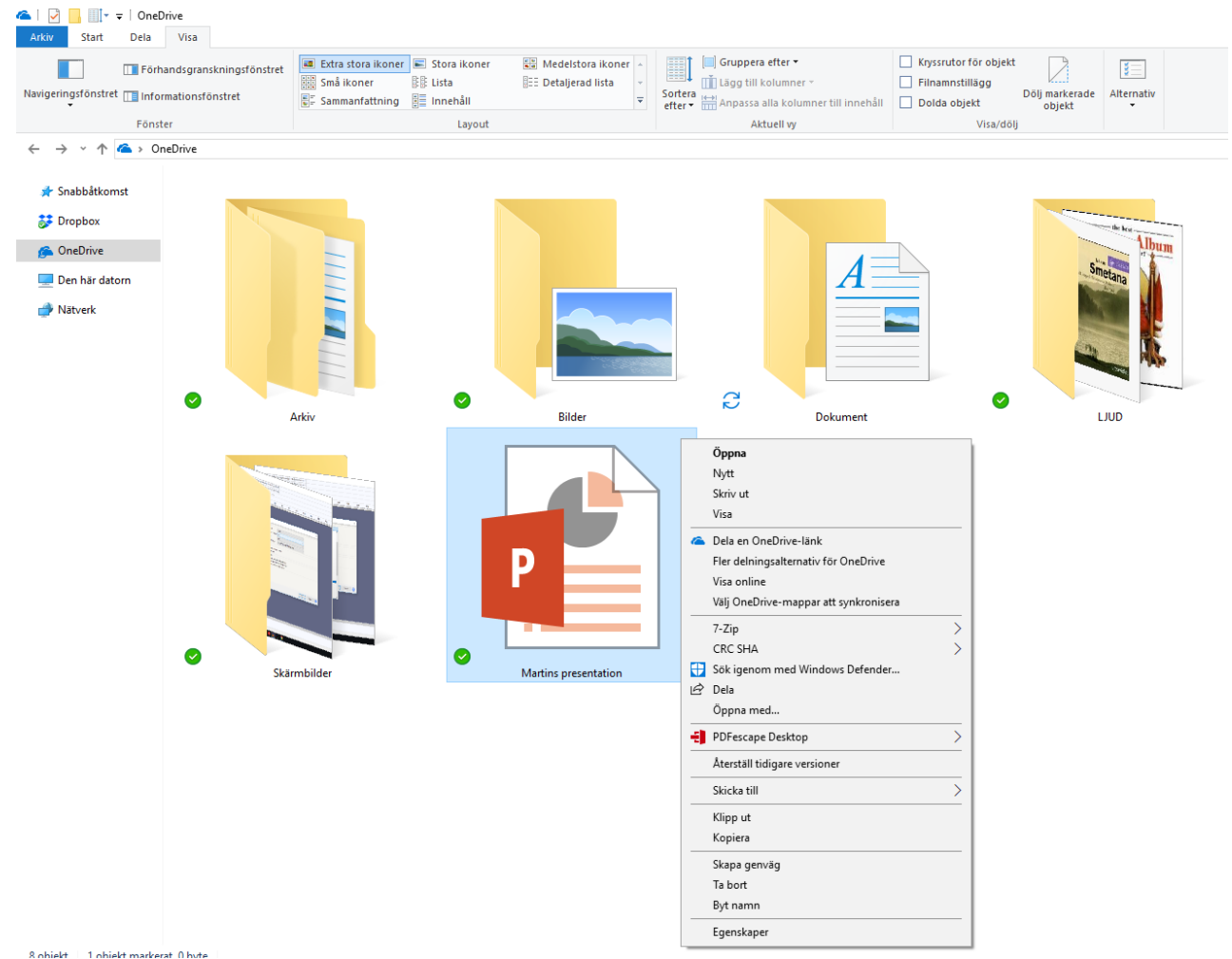
Använd Onedrive

1. Öppna *Utforskaren*.
2. Spara filer i mappen *Onedrive*.
3. Öppna på alla dina datorer.



Använd Onedrive

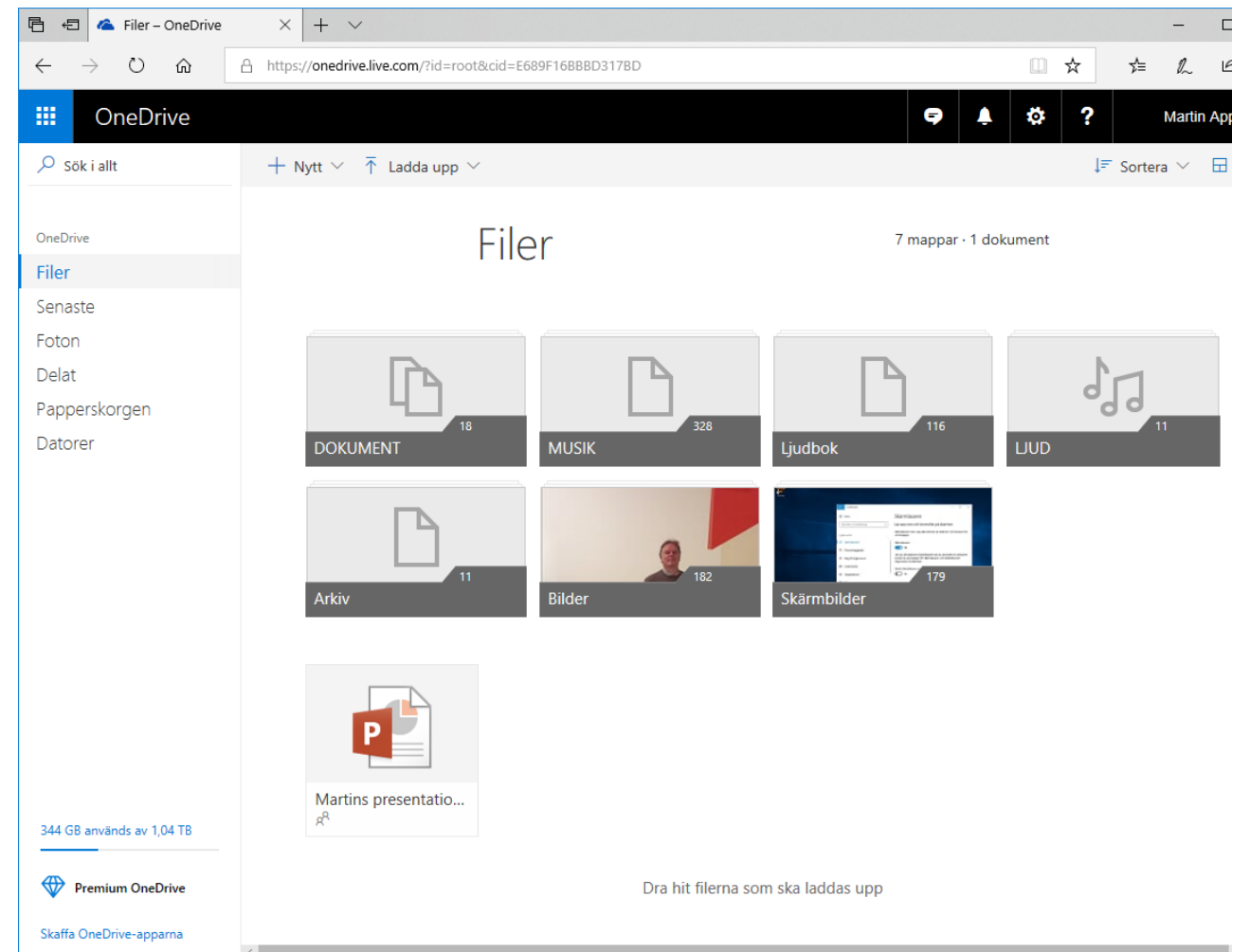
DELA. Högerklicka och välj *Dela en Onedrive-länk*.



Använd Onedrive

DELA. Högerklicka och välj *Dela en Onedrive-länk*.

VIA WEBBEN. Surfa till
www.onedrive.com









Använd Onedrive



DELA. Högerklicka och välj *Dela en Onedrive-länk*.

VIA WEBBEN. Surfa till
www.onedrive.com



VIA MOBILEN. Ladda hem appen
Onedrive via *Google Play/App Store*

**Filer**



A-Ö ▾

**Arkiv**

28 jan. 2017 • 78,8GB

**Bilder**

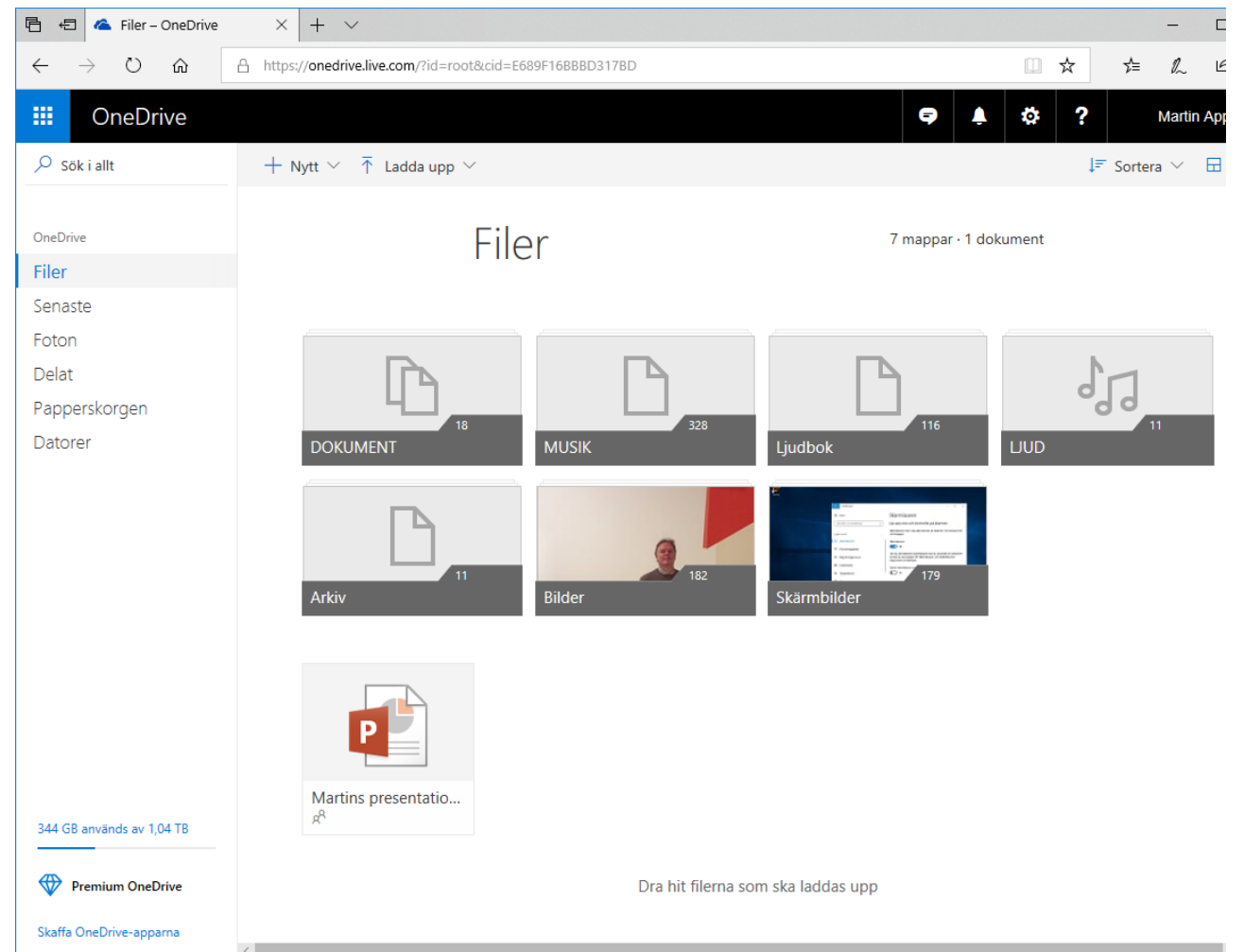
5 juli 2015 • 125GB

**DOKUMENT**

25 maj 2013 • 18GB

Använd Onedrive

Klicka på blå fyrkanten uppe till höger.



PC för Alla

Martin Appel

martin.appel@idg.se

PC för Alla

pcforalla.se

PC för Allas nyhetsbrev

pcforalla.se/nyhetsbrev

Prenumerera till halva priset

www.senior.net.se

PC FÖR ALLA
DIGITALA HEMMET
FROM IDG

11k följare
f y t

Sök i M3-nätverket

TESTER GUIDER WINDOWS 10 SÄKERHET EFORUM GRATISPROGRAM KUNDKLUBB PRENUMERERA

GUIDE

Audacity: Ta bort bakgrundsbruset i dina inspelningar

SURFTIPS

Här är sajten som innehåller... ingenting

GUIDE

Gratisappen Aviary gör underverk med dina bilder

MISSA INGET VIKTIGT – ANMÄL DIG TILL VÅRT NYHETSBREV

JA TACK!

☐ Jag accepterar IDG:s allmänna villkor

SPONSRAD ARTIKEL FRÅN TEKNIK & TRENDER

• ANDRA LÄSER

