


VÄLKOMMEN TILL TEMATRÄFF

Ha kul med din Iphone

Kurs 1 - Anpassa din iPhone efter dina önskemål.



Önskar

Jan Holtz

18 mars 2024

SeniorNet Lidingö

2024-03-18

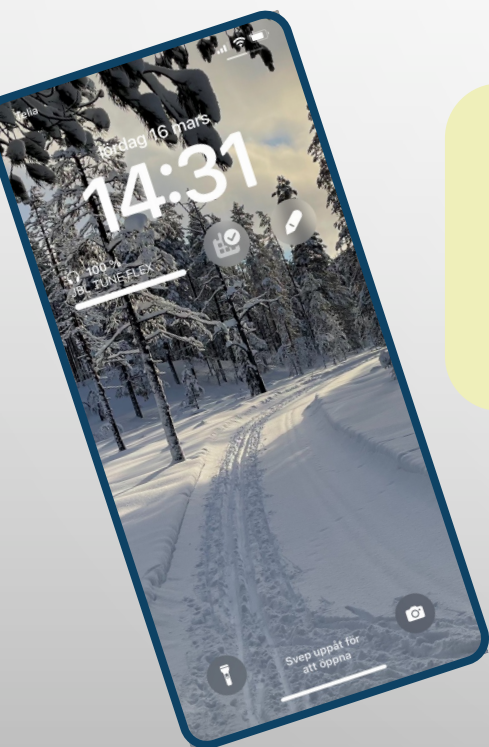
1

"HA KUL MED DIN IPHONE"

Målsättning med tematräffen

Att inspirera till och utveckla användandet av iPhone, genom att dra nytta av de möjligheter som finns.

- | | |
|--|------|
| Kurs 1 - Anpassa din iPhone efter dina önskemål | 18/1 |
| Kurs 2 - Användbara funktioner och Apple-appar i iPhone | 25/3 |
| Kurs 3 - Öka nyttan med din iPhone - Tips om appar för iPhone | 8/4 |



Dagens program

1. Utnyttja möjligheter med:

- Låsskärm Övning
- Hemskärm Övning

FIKA ca. 15:50


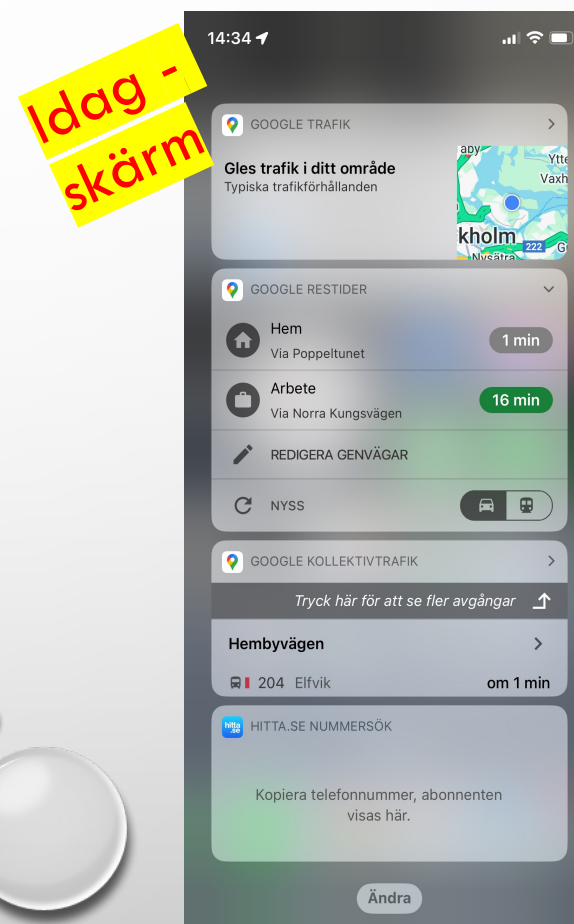
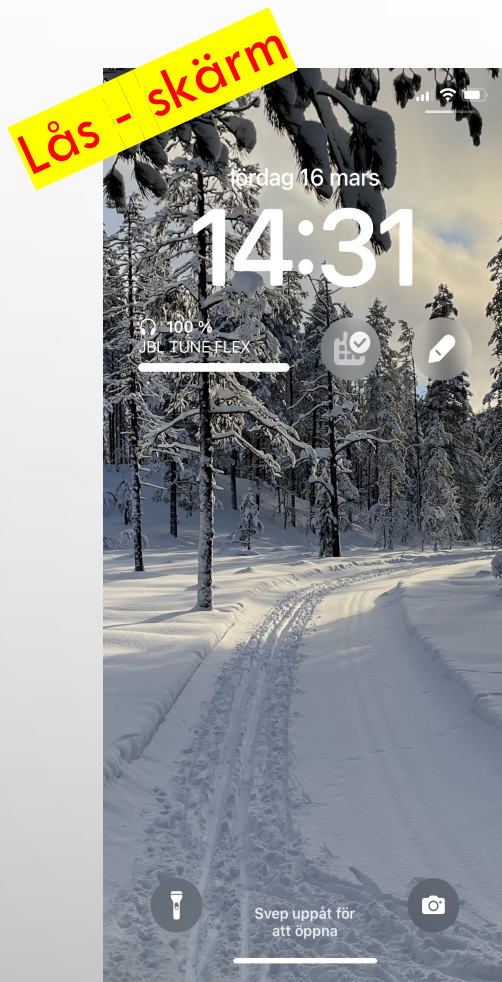
2. Lägg till appar och genvägar. Organisera appar

3. Användbara inställningar

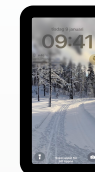
Tack för idag 17:00

Vad är Låsskärm och Hemskärm?

TRE TYPER AV "SKÄRMAR"



1. Utnyttja möjligheter med Låsskärm och Hemskärm



- **Låsskärm**

- Bakgrund
- Widgets

Övning 1 A + B

- **Hemskärm**

- Bakgrund
- Widgets
- Dölj en hemskärm

Övning 1C

Fika 15:50

2. Lägg till appar och genvägar och organisera appar

- Hur man laddar ner appar
- Hur man sparar en webbplats som ikon
- Organisera apparna
- Appbiblioteket

Övning 2 A - C



3. Användbara inställningar i appen Inställningar

- Allmänt

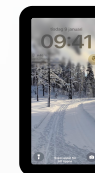
- Om
- Programuppdateringar
- iPhone-lagring
- Tangentbord (autokorrigerering)
- Standby

Övning 3 A - B

- Hjälpmiddel

- Zooma
- Skärm och textstorlek
- Hjälpmedelsgenvä
- Åtkomststöd (för starkt förenklad och tydlig iPhone)

Övning 4 A - D





TACK FÖR
ATT NI
LYSSNADE!